שליפה פרודוקציה באלמנטארי

הפניקס

קבצי הפרודוקציה יורדים לתיקיה שנמצאת בכונן C בתוך תיקיית FNXBOX.

אם תיקייה זו **לא קיימת** יש ליצור אותה ולוודא שהיא רשומה באותיות גדולות!

- נכנסים למערכת **פוליסה בירוק** דרך פורטל הסוכנים
- כפי שמוצג בתמונה הבאה:

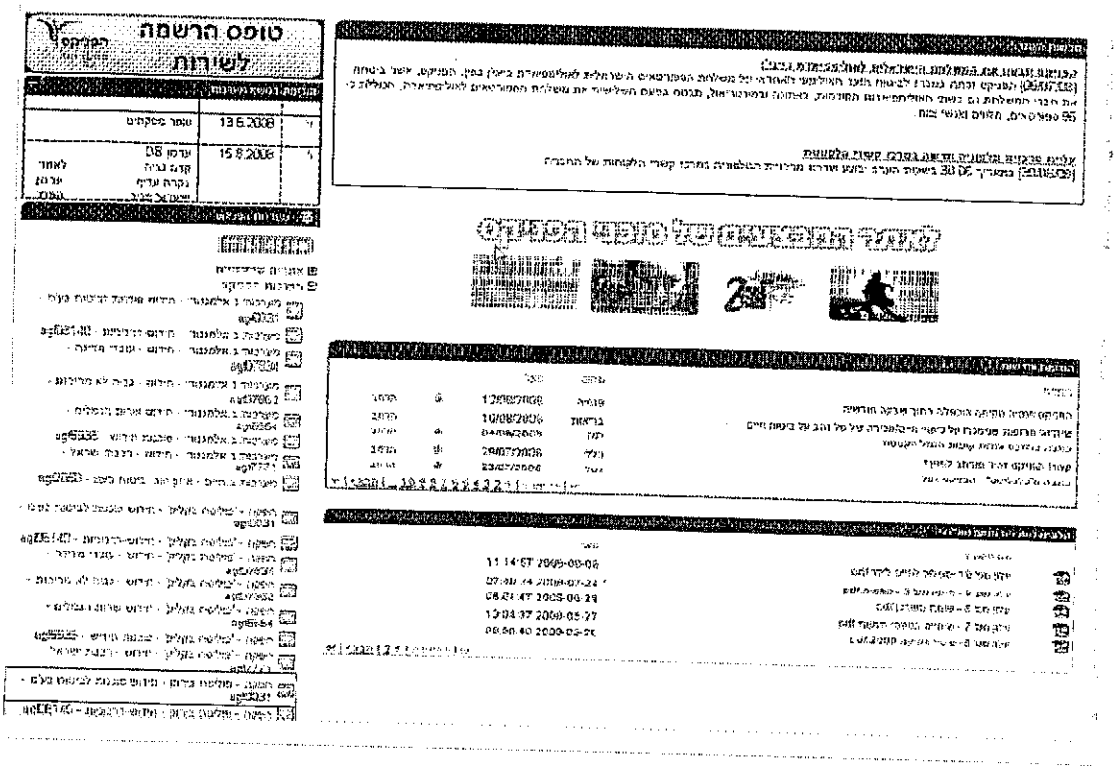

- יוצג בפנייך התפריט הבא:
- בחר באפשרות 01: הפקת פוליסות

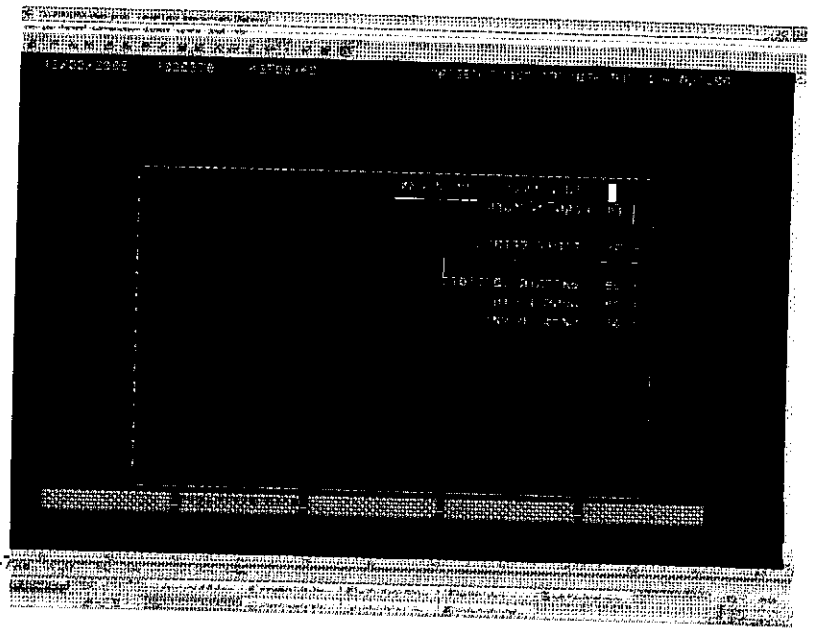

שליפה פרודוקציה באלמנטארי

- בחר באפשרות 71: שידור פרודוקציה

- כעת עליך למלא את פרטי הפרודוקציה
- חשוב:
  1. בסעיף 2 לרשום חודש בחודשו (לדוגמא: חודש 07 שנה 2008 עד 08 שנת 2008).
  2. במידה ולא ציינת ענפים, עליך לבחור **ב** ולא **ק**.
- לאחר הזנת הפרטים נבחר באופציה F2 – שליפה.